

# MÔN HỌC: TIN HỌC VĂN PHÒNG



*Trường Cao đẳng Nghề iSPACE  
Khoa Mạng & Truyền Thông  
[fit@ispace.edu.vn](mailto:fit@ispace.edu.vn)*

<http://fit.ispace.edu.vn>

# MÔN HỌC: TIN HỌC VĂN PHÒNG

- ✦ Bài 1: GIỚI THIỆU BỘ ỨNG DỤNG VĂN PHÒNG
- ✦ Bài 2: SỬ DỤNG MICROSOFTWORD SOẠN THẢO VĂN BẢN
- ✦ Bài 3: KỸ THUẬT GỖ BÀN PHÍM
- ✦ **Bài 4: CHIA SẼ VÀ CÀI ĐẶT THÔNG SỐ TRONG MSWORD**
- ✦ Bài 5: ĐỊNH DẠNG VĂN BẢN
- ✦ Bài 6: TRỘN THƯ
- ✦ Bài 7: IN ẤN VĂN BẢN.
- ✦ Bài 8: GIỚI THIỆU PHẦN MỀM XỬ LÝ BẢNG TÍNH
- ✦ Bài 9: SỬ DỤNG MS EXCEL ĐỂ TẠO BẢNG TÍNH
- ✦ Bài 10: ĐỒ THỊ VÀ IN ẤN BẢNG TÍNH
- ✦ Bài 11: GIỚI THIỆU ỨNG DỤNG TRÌNH CHIẾU
- ✦ Bài 12: SỬ DỤNG MS POWERPOINT ĐỂ TRÌNH CHIẾU
- ✦ Bài 13: GIỚI THIỆU CÁC ỨNG DỤNG VĂN PHÒNG KHÁC
- ✦ Bài 14: TÌM KIẾM THÔNG TIN TRÊN INTERNET
- ✦ Bài 15: SỬ DỤNG E-MAIL TRÊN OUTLOOK EXPRESS
- ✦ Bài 16: HỘI THOẠI INTERNET




# QUY ĐỊNH HỌC TẬP



**Đúng giờ**



**Tắt chuông điện thoại**



**Lắng nghe**



**Hỏi lại những gì  
chưa hiểu**





**Đóng góp ý kiến  
và chia sẻ kinh  
nghiệm**



**Không hút thuốc  
trong lớp học**

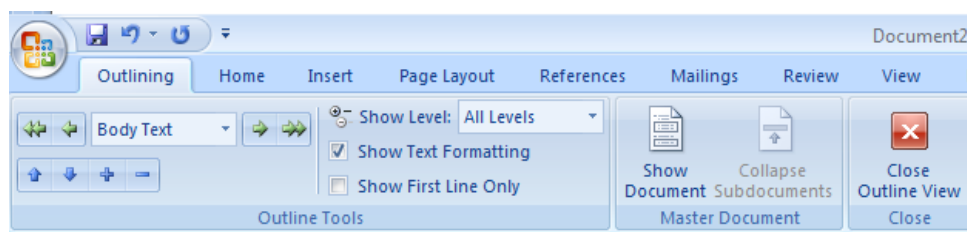
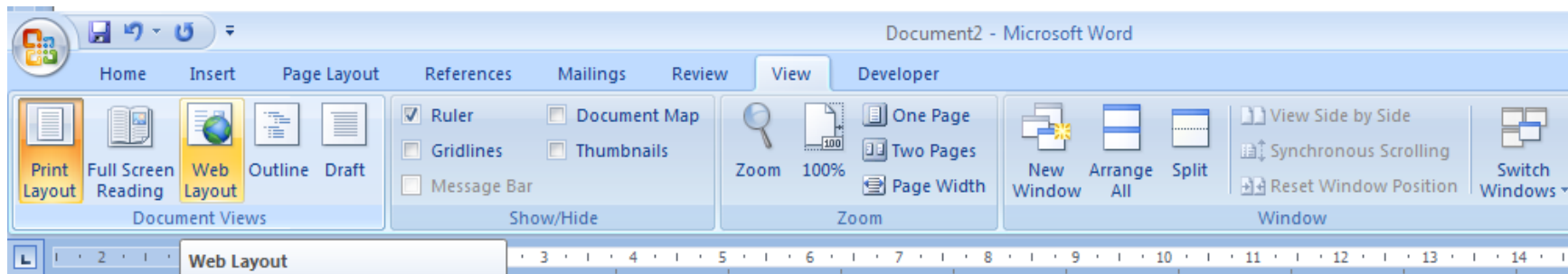
## **Bài 4: CHIA SẺ VÀ CÀI ĐẶT THÔNG SỐ TRONG MSWORD**

-  **Xem tài liệu ở nhiều chế độ**
-  **Bảo vệ tài liệu**
-  **Chia sẻ tài liệu trực tiếp**
-  **Tạo Template cho word**
-  **Cài đặt thông số cho word**



# Bài 4: CHIA SẼ VÀ CÀI ĐẶT THÔNG SỐ TRONG MSWORD

## Xem tài liệu ở nhiều chế độ

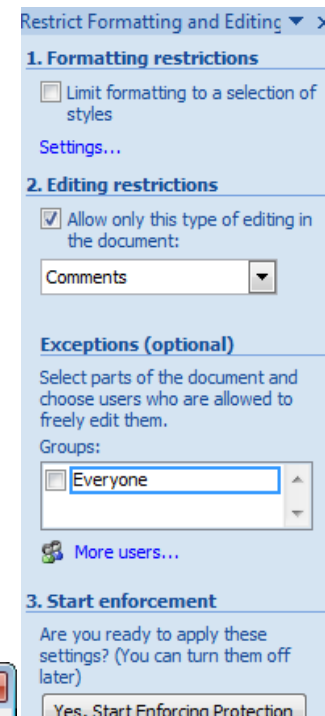
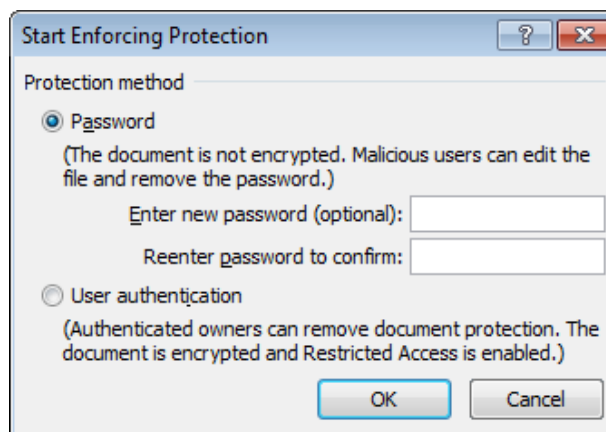
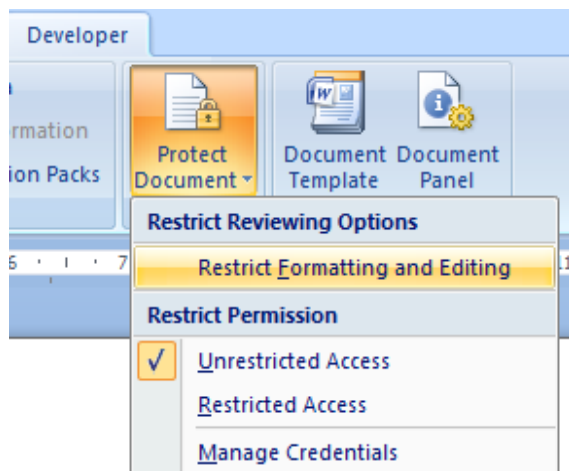


- On the Insert tab, the galleries include items that are designed to coordinate with the overall look of your document. You can use these galleries to insert tables, headers, footers, lists, cover pages, and other document building blocks. When you create pictures, charts, or diagrams, they also coordinate with your current document look.
- On the Insert tab, the galleries include items that are designed to coordinate with the overall look of your document. You can use these galleries to insert tables, headers, footers, lists, cover pages, and other document building blocks. When you create pictures, charts, or diagrams, they also coordinate with your current document look.
-

## Bài 4: CHIA SẺ VÀ CÀI ĐẶT THÔNG SỐ TRONG MSWORD

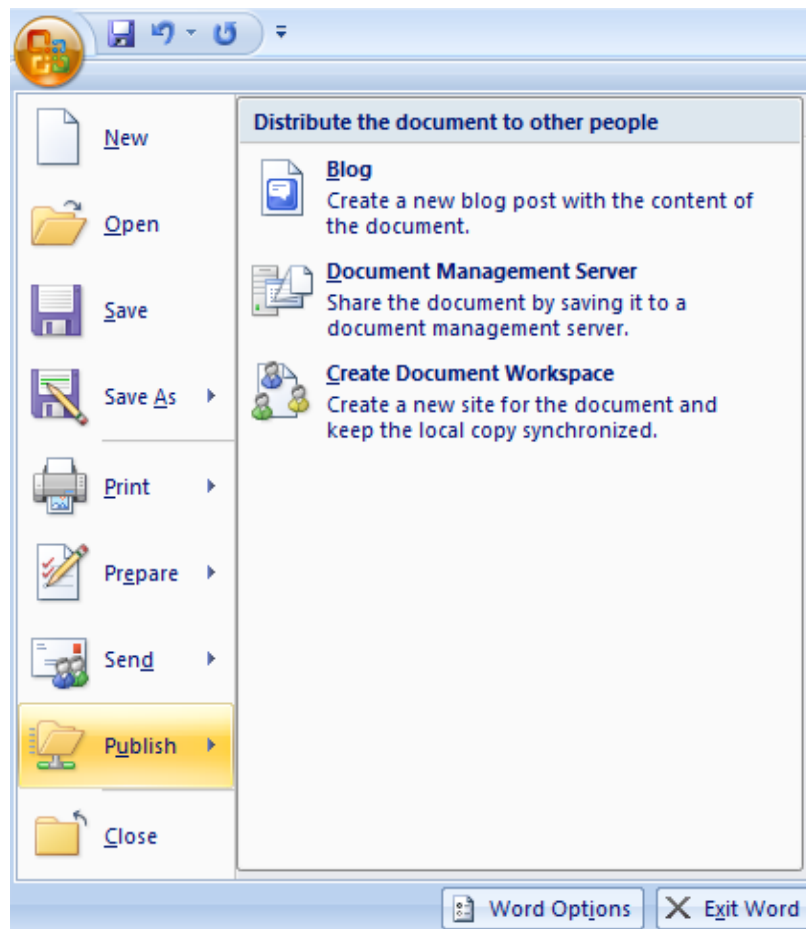


### Bảo vệ tài liệu



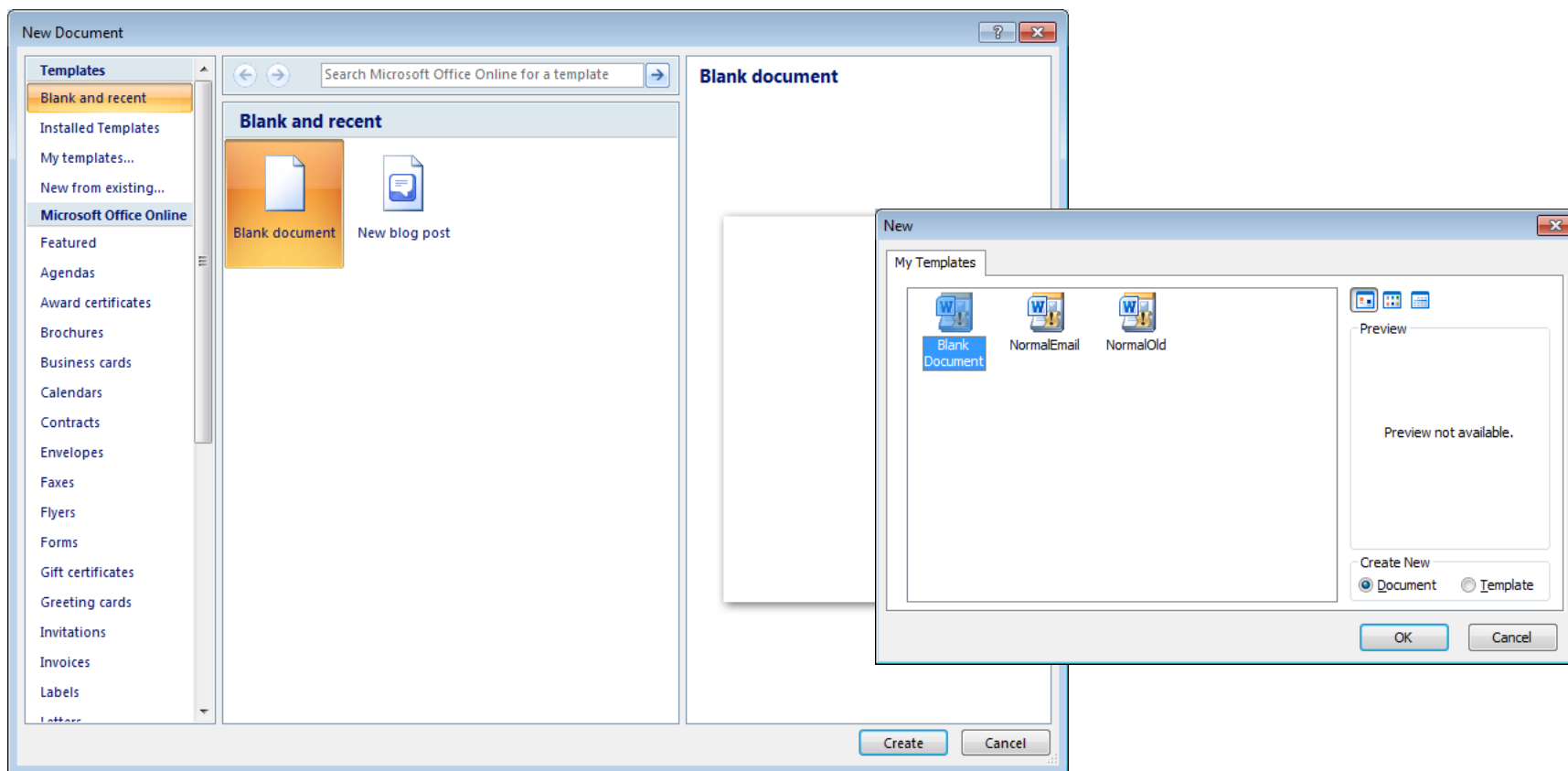
## Bài 4: CHIA SẺ VÀ CÀI ĐẶT THÔNG SỐ TRONG MSWORD

### Chia sẻ tài liệu trực tiếp



# Bài 4: CHIA SẺ VÀ CÀI ĐẶT THÔNG SỐ TRONG MSWORD

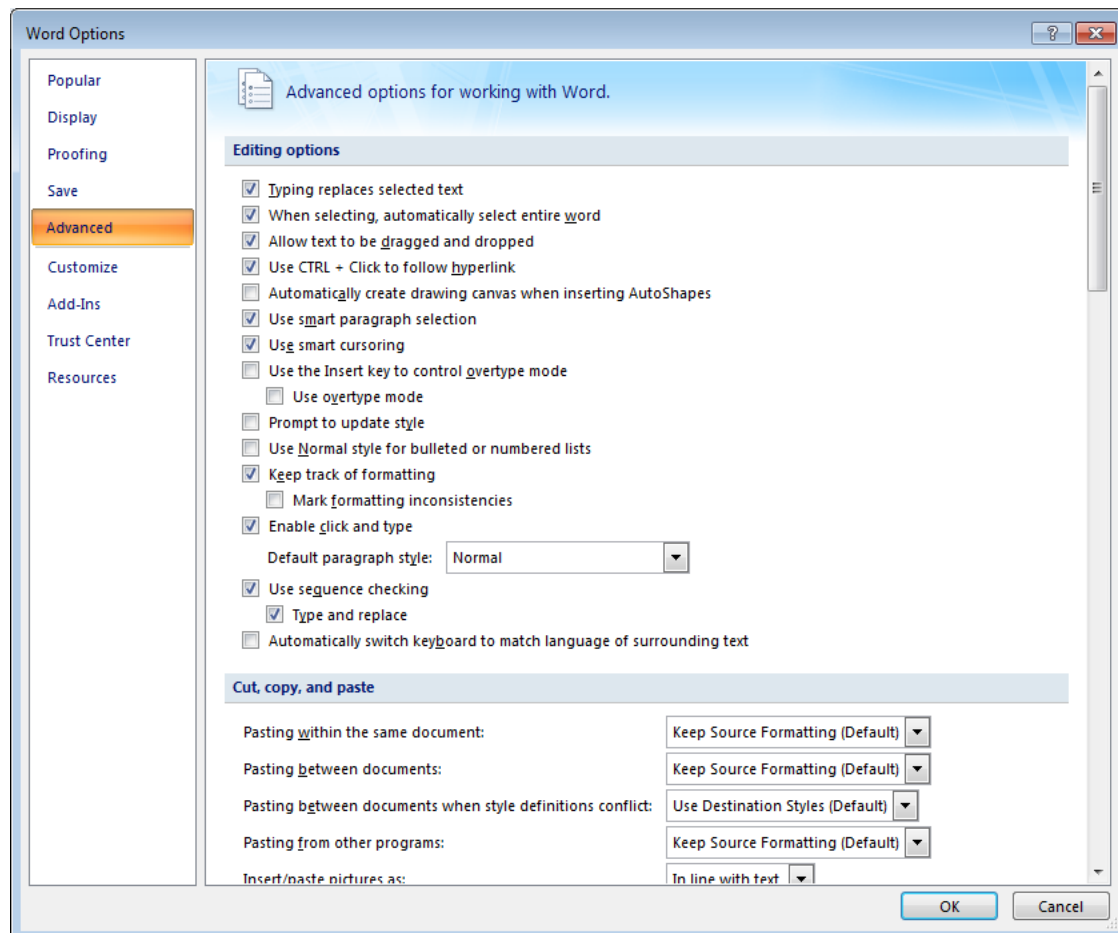
## Tạo temple cho word





# Bài 4: CHIA SẺ VÀ CÀI ĐẶT THÔNG SỐ TRONG MSWORD

## Cài đặt thông số



# Q & A

