

MÔN HỌC: TIN HỌC VĂN PHÒNG



*Trường Cao đẳng Nghề iSPACE
Khoa Mạng & Truyền Thông
fit@ispace.edu.vn*


<http://fit.ispace.edu.vn>

MÔN HỌC: TIN HỌC VĂN PHÒNG

- ✦ Bài 1: GIỚI THIỆU BỘ ỨNG DỤNG VĂN PHÒNG
- ✦ Bài 2: SỬ DỤNG MICROSOFTWORD SOẠN THẢO VĂN BẢN
- ✦ Bài 3: KỸ THUẬT GỖ BÀN PHÍM
- ✦ Bài 4: CHIA SẼ VÀ CÀI ĐẶT THÔNG SỐ TRONG MSWORD
- ✦ Bài 5: ĐỊNH DẠNG VĂN BẢN
- ✦ Bài 6: TRỘN THƯ
- ✦ Bài 7: IN ẤN VĂN BẢN.
- ✦ Bài 8: GIỚI THIỆU PHẦN MỀM XỬ LÝ BẢNG TÍNH
- ✦ Bài 9: SỬ DỤNG MS EXCEL ĐỂ TẠO BẢNG TÍNH
- ✦ **Bài 10: ĐỒ THỊ VÀ IN ẤN BẢNG TÍNH**
- ✦ Bài 11: GIỚI THIỆU ỨNG DỤNG TRÌNH CHIẾU
- ✦ Bài 12: SỬ DỤNG MS POWERPOINT ĐỂ TRÌNH CHIẾU
- ✦ Bài 13: GIỚI THIỆU CÁC ỨNG DỤNG VĂN PHÒNG KHÁC
- ✦ Bài 14: TÌM KIẾM THÔNG TIN TRÊN INTERNET
- ✦ Bài 15: SỬ DỤNG E-MAIL TRÊN OUTLOOK EXPRESS
- ✦ Bài 16: HỘI THOẠI INTERNET




QUY ĐỊNH HỌC TẬP



Đúng giờ



Tắt chuông điện thoại



Lắng nghe



**Hỏi lại những gì
chưa hiểu**






**Đóng góp ý kiến
và chia sẻ kinh
nghiệm**



**Không hút thuốc
trong lớp học**

Bài 10: ĐỒ THỊ VÀ IN ẤN BẢNG TÍNH

Biết sử dụng Excel để tạo biểu đồ, sơ đồ ...

-  **Tạo biểu đồ**
-  **Định dạng biểu đồ**
-  **In ấn**

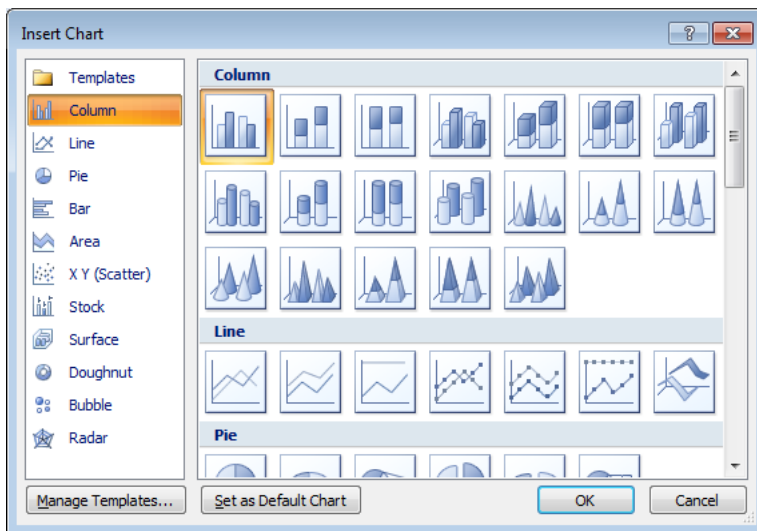


Bài 10: ĐỒ THỊ VÀ IN ẤN BẢNG TÍNH

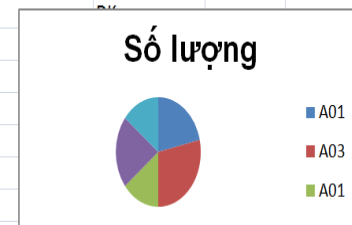
Biết sử dụng Excel để tạo biểu đồ, sơ đồ ...



Tạo biểu đồ



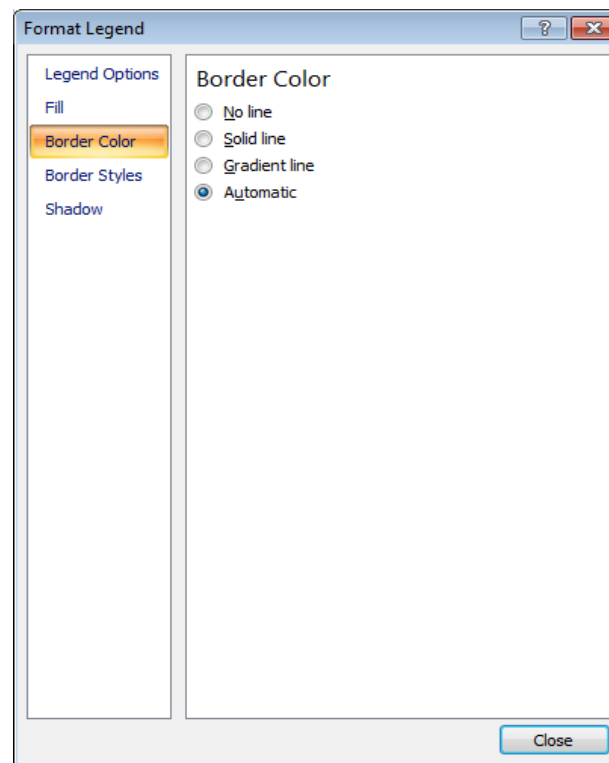
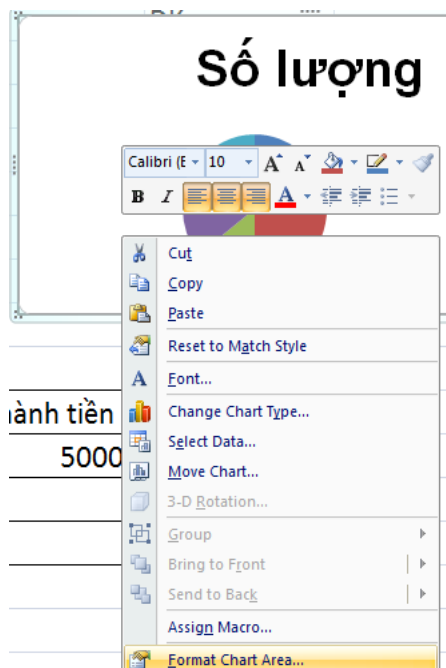
	A	B	C	D	E	F	G	H
4			BÁN HÀNG					
5								
6	Mã hàng	Số lượng	Đơn giá	Thành tiền				
7	A01	30	1000	30000				
8	A03	40	2000	80000				
9	A01	20	1000	20000				
10	A03	30	4000	120000				
11	A04	20	5000	100000				
12								



Bài 10: ĐỒ THỊ VÀ IN ẤN BẢNG TÍNH

Biết sử dụng Excel để tạo biểu đồ, sơ đồ ...

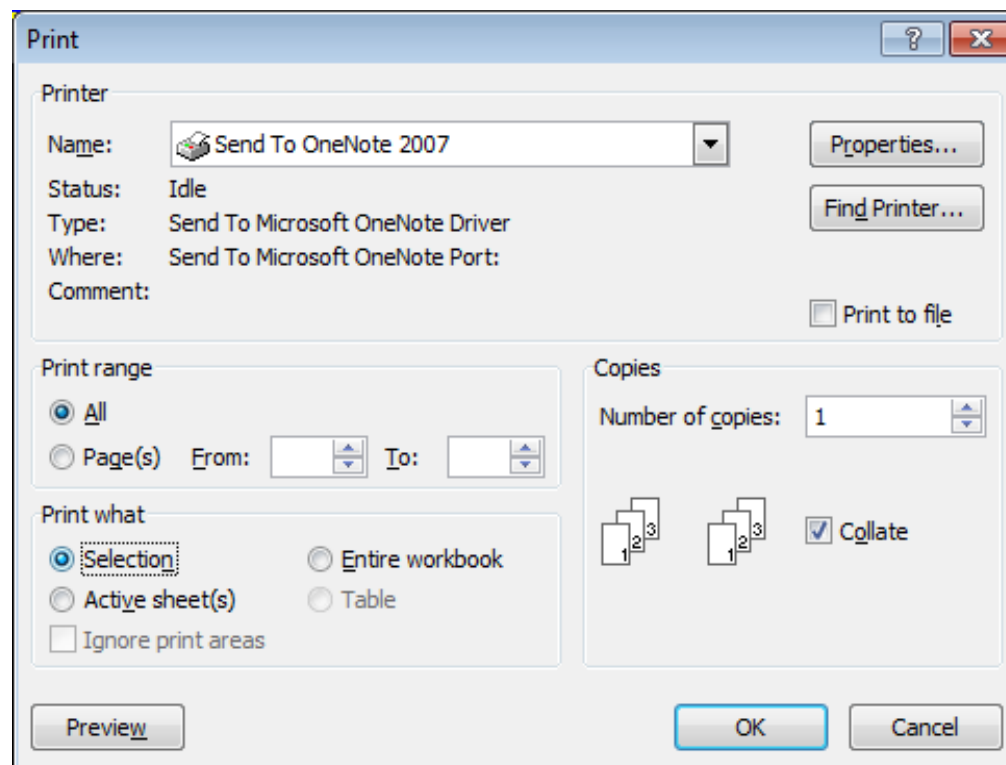
Định dạng biểu đồ:



Bài 10: ĐỒ THỊ VÀ IN ẤN BẢNG TÍNH

Biết sử dụng Excel để tạo biểu đồ, sơ đồ ...

 **In ấn**



Q & A

