

# MÔN HỌC: TIN HỌC VĂN PHÒNG



*Trường Cao đẳng Nghề iSPACE  
Khoa Mạng & Truyền Thông  
[fit@ispace.edu.vn](mailto:fit@ispace.edu.vn)*


<http://fit.ispace.edu.vn>

# MÔN HỌC: TIN HỌC VĂN PHÒNG

- ✦ Bài 1: GIỚI THIỆU BỘ ỨNG DỤNG VĂN PHÒNG
- ✦ Bài 2: SỬ DỤNG MICROSOFTWORD SOẠN THẢO VĂN BẢN
- ✦ Bài 3: KỸ THUẬT GỖ BÀN PHÍM
- ✦ Bài 4: CHIA SẼ VÀ CÀI ĐẶT THÔNG SỐ TRONG MSWORD
- ✦ Bài 5: ĐỊNH DẠNG VĂN BẢN
- ✦ Bài 6: TRỘN THƯ
- ✦ Bài 7: IN ẤN VĂN BẢN.
- ✦ Bài 8: GIỚI THIỆU PHẦN MỀM XỬ LÝ BẢNG TÍNH
- ✦ Bài 9: SỬ DỤNG MS EXCEL ĐỂ TẠO BẢNG TÍNH
- ✦ Bài 10: ĐỒ THỊ VÀ IN ẤN BẢNG TÍNH
- ✦ **Bài 11: GIỚI THIỆU ỨNG DỤNG TRÌNH CHIẾU**
- ✦ Bài 12: SỬ DỤNG MS POWERPOINT ĐỂ TRÌNH CHIẾU
- ✦ Bài 13: GIỚI THIỆU CÁC ỨNG DỤNG VĂN PHÒNG KHÁC
- ✦ Bài 14: TÌM KIẾM THÔNG TIN TRÊN INTERNET
- ✦ Bài 15: SỬ DỤNG E-MAIL TRÊN OUTLOOK EXPRESS
- ✦ Bài 16: HỘI THOẠI INTERNET




# QUY ĐỊNH HỌC TẬP



**Đúng giờ**



**Tắt chuông điện thoại**



**Lắng nghe**



**Hỏi lại những gì  
chưa hiểu**



**Đóng góp ý kiến  
và chia sẻ kinh  
nghiệm**



**Không hút thuốc  
trong lớp học**

# **Bài 11: GIỚI THIỆU ỨNG DỤNG TRÌNH CHIẾU**

**MS Power point là một phần mềm ứng dụng để trình chiếu văn bản một cách chuyên nghiệp, phục vụ cho công việc báo cáo, thuyết trình rất hiệu quả**



## **Giới thiệu chương trình MS Powerpoint**

# **Bài 11: GIỚI THIỆU ỨNG DỤNG TRÌNH CHIẾU**

**MS Power point là một phần mềm ứng dụng để trình chiếu văn bản một cách chuyên nghiệp, phục vụ cho công việc báo cáo, thuyết trình rất hiệu quả**

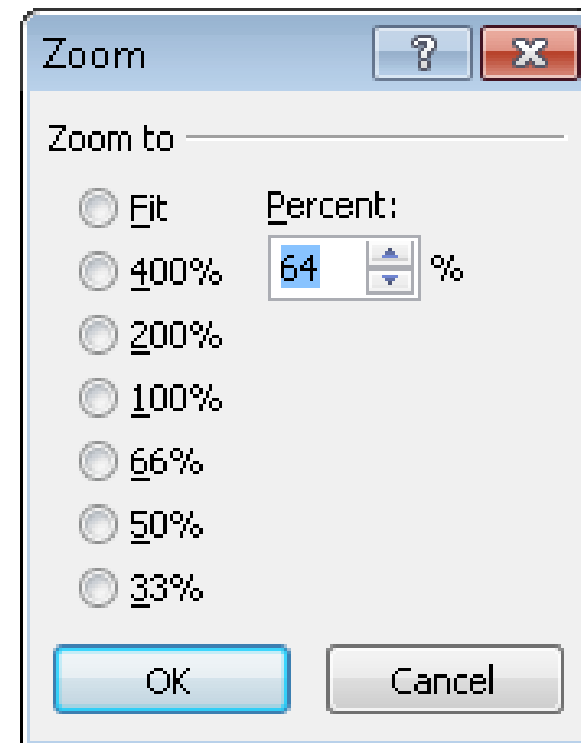
-  **Giới thiệu chương trình MS Powerpoint**
-  **Làm việc với ứng dụng MS Powerpoint**

## Bài 11: GIỚI THIỆU ỨNG DỤNG TRÌNH CHIẾU

**MS Power point là một phần mềm ứng dụng để trình chiếu văn bản một cách chuyên nghiệp, phục vụ cho công việc báo cáo, thuyết trình rất hiệu quả**

### + Làm việc với ứng dụng MS Powerpoint

+ Zoom in/ zoom out

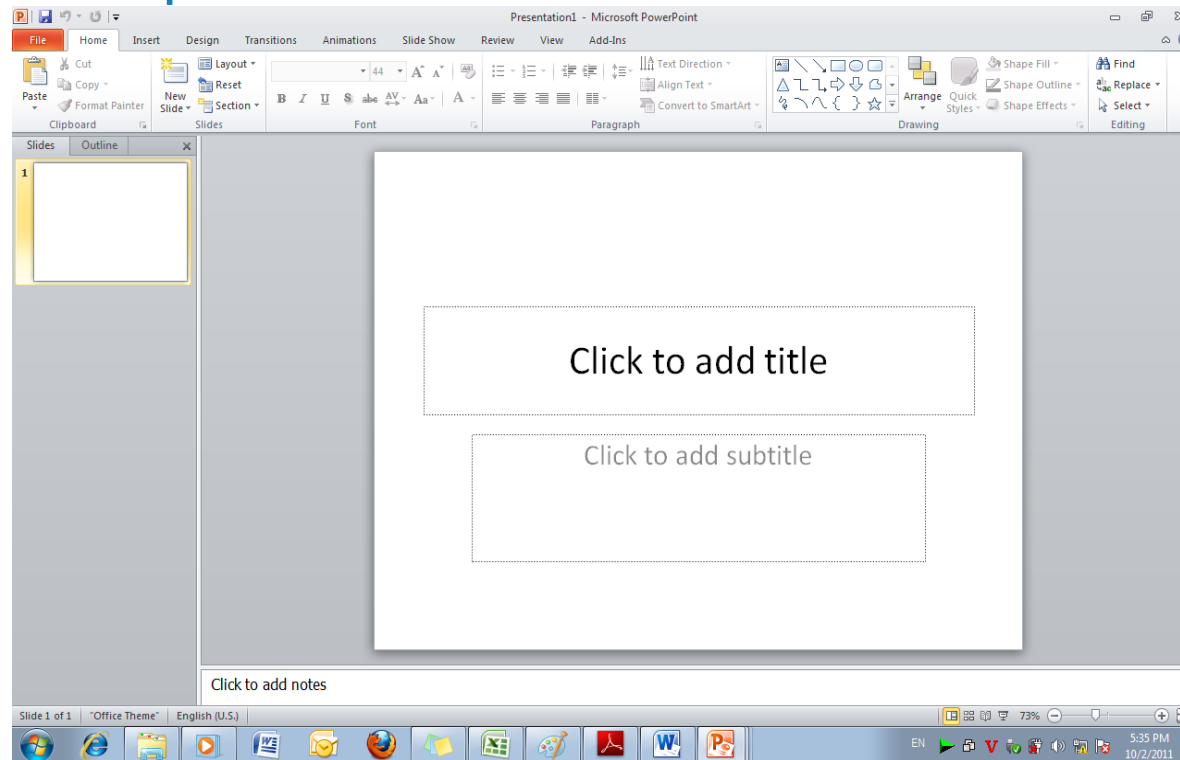


# Bài 11: GIỚI THIỆU ỨNG DỤNG TRÌNH CHIẾU

**MS Power point là một phần mềm ứng dụng để trình chiếu văn bản một cách chuyên nghiệp, phục vụ cho công việc báo cáo, thuyết trình rất hiệu quả**

## **Làm việc với ứng dụng MS Powerpoint**

**Màn hình làm việc:**

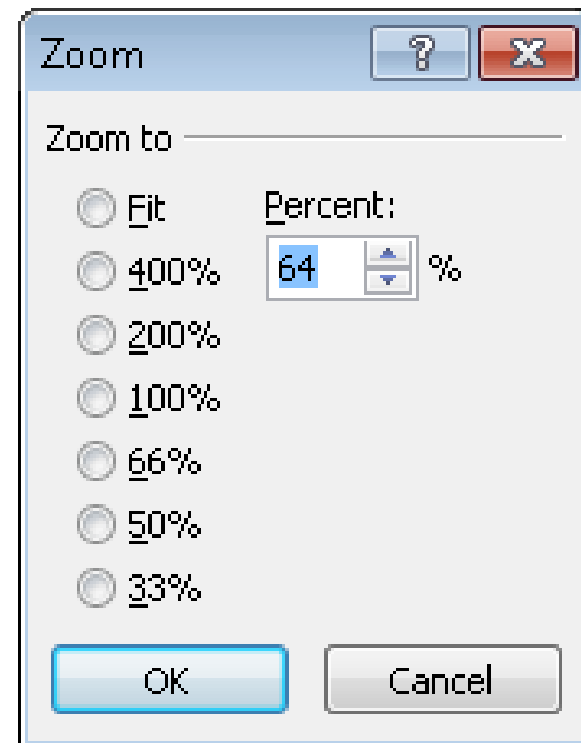


## Bài 11: GIỚI THIỆU ỨNG DỤNG TRÌNH CHIẾU

**MS Power point là một phần mềm ứng dụng để trình chiếu văn bản một cách chuyên nghiệp, phục vụ cho công việc báo cáo, thuyết trình rất hiệu quả**

### + Làm việc với ứng dụng MS Powerpoint

+ Zoom in/ zoom out



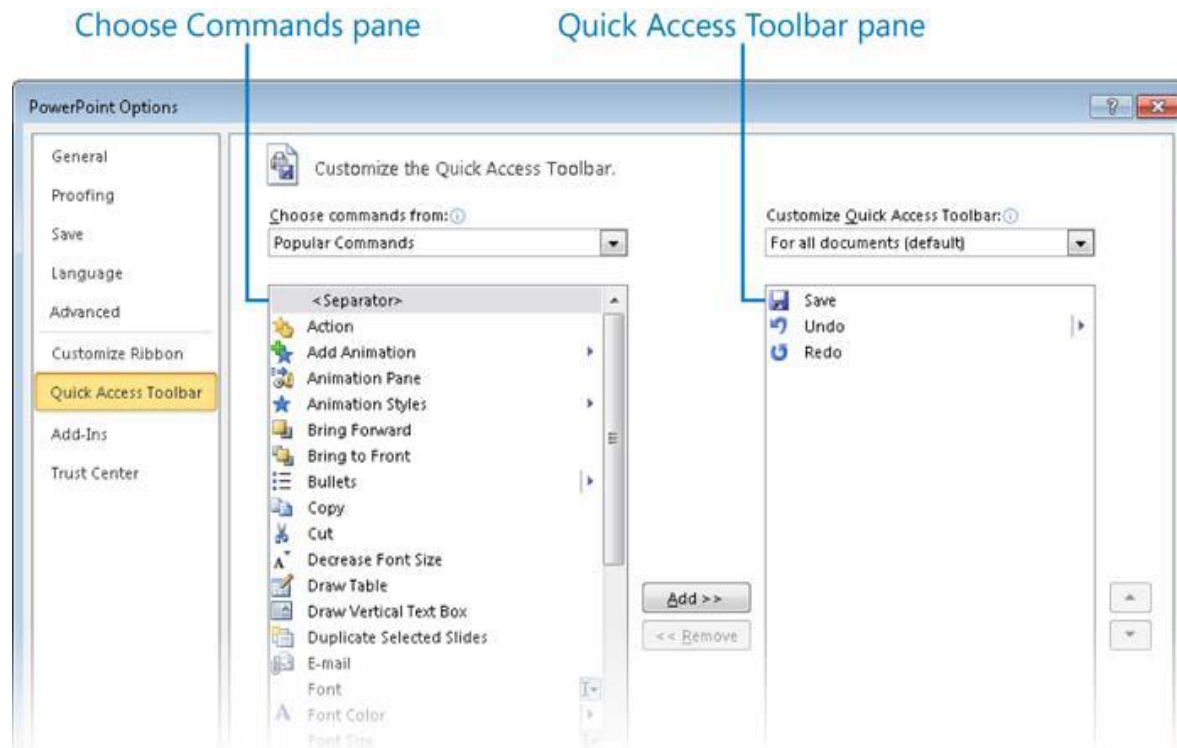


# Bài 11: GIỚI THIỆU ỨNG DỤNG TRÌNH CHIẾU

**MS Power point là một phần mềm ứng dụng để trình chiếu văn bản một cách chuyên nghiệp, phục vụ cho công việc báo cáo, thuyết trình rất hiệu quả**

+ **Làm việc với ứng dụng MS Powerpoint**

+ **Cấu hình thành công cụ Quick Access:**

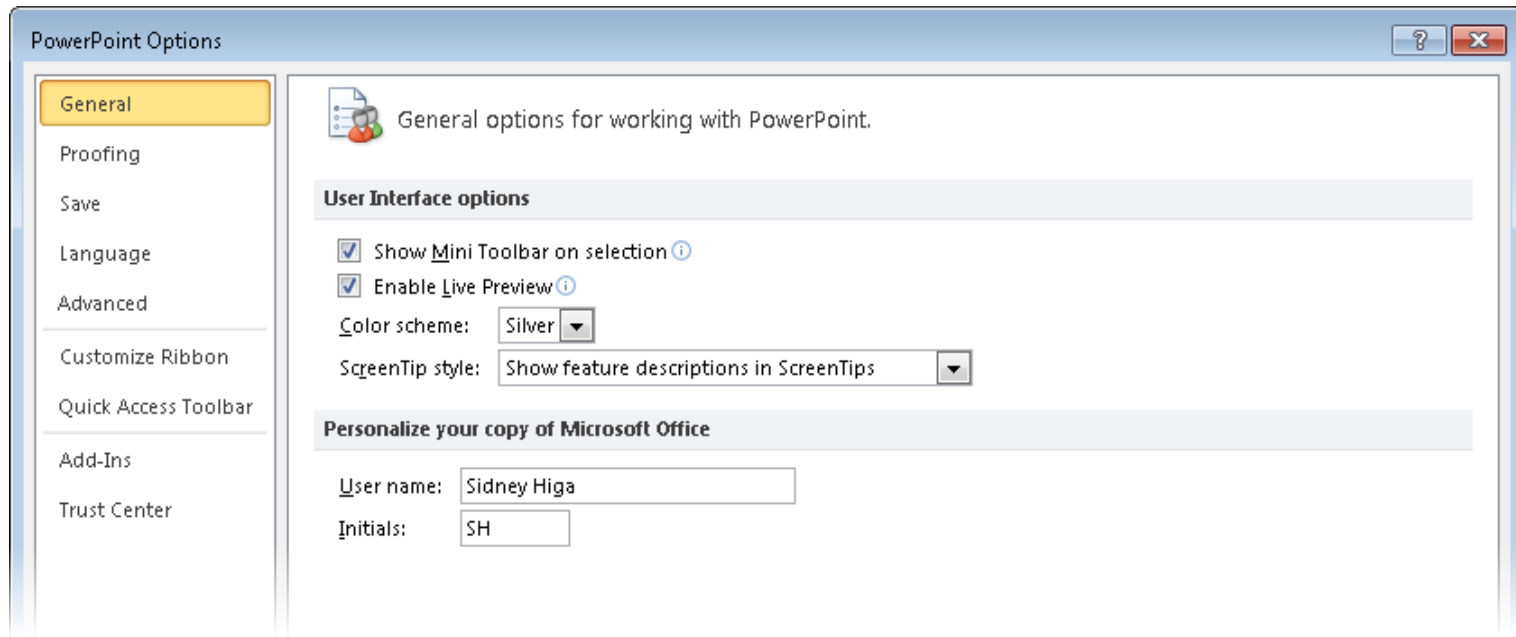


# Bài 11: GIỚI THIỆU ỨNG DỤNG TRÌNH CHIẾU

**MS Power point là một phần mềm ứng dụng để trình chiếu văn bản một cách chuyên nghiệp, phục vụ cho công việc báo cáo, thuyết trình rất hiệu quả**

**+ Làm việc với ứng dụng MS Powerpoint**

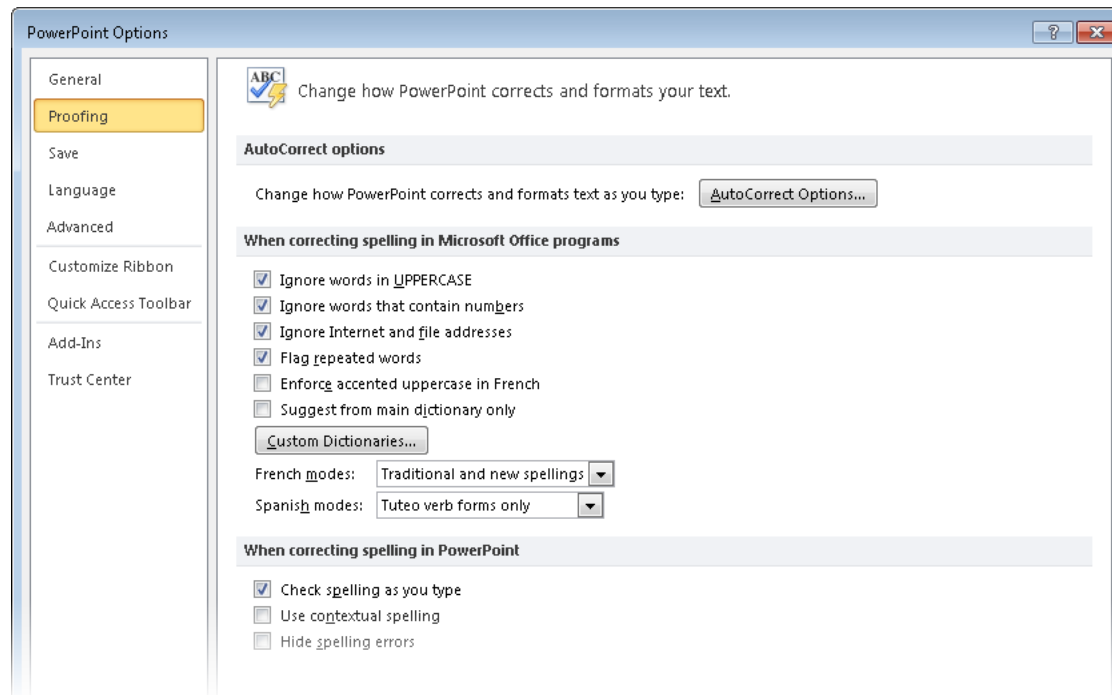
**+ Cấu hình các options:**



# Bài 11: GIỚI THIỆU ỨNG DỤNG TRÌNH CHIẾU

**MS Power point là một phần mềm ứng dụng để trình chiếu văn bản một cách chuyên nghiệp, phục vụ cho công việc báo cáo, thuyết trình rất hiệu quả**

- + **Làm việc với ứng dụng MS Powerpoint**
- + **Cấu hình các options:**

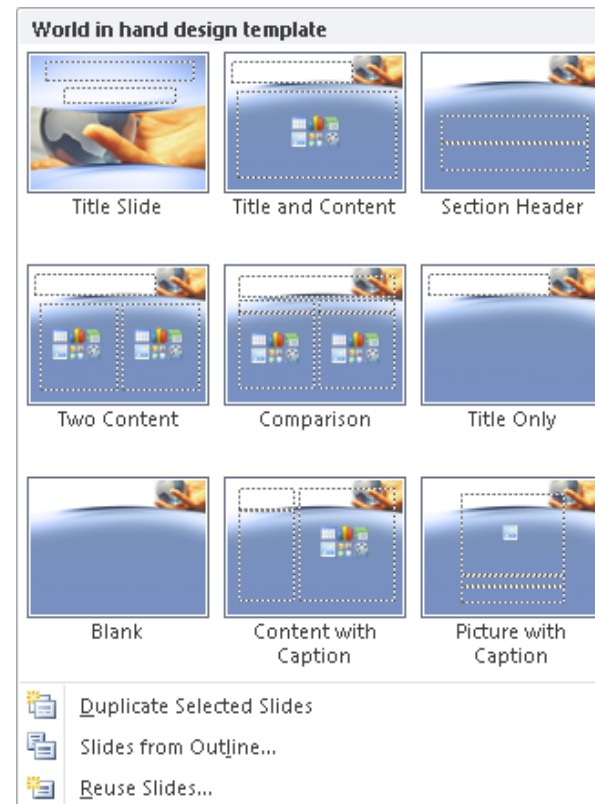


# Bài 11: GIỚI THIỆU ỨNG DỤNG TRÌNH CHIẾU

**MS Power point là một phần mềm ứng dụng để trình chiếu văn bản một cách chuyên nghiệp, phục vụ cho công việc báo cáo, thuyết trình rất hiệu quả**

## **Làm việc với ứng dụng MS Powerpoint**

Chèn thêm slides:

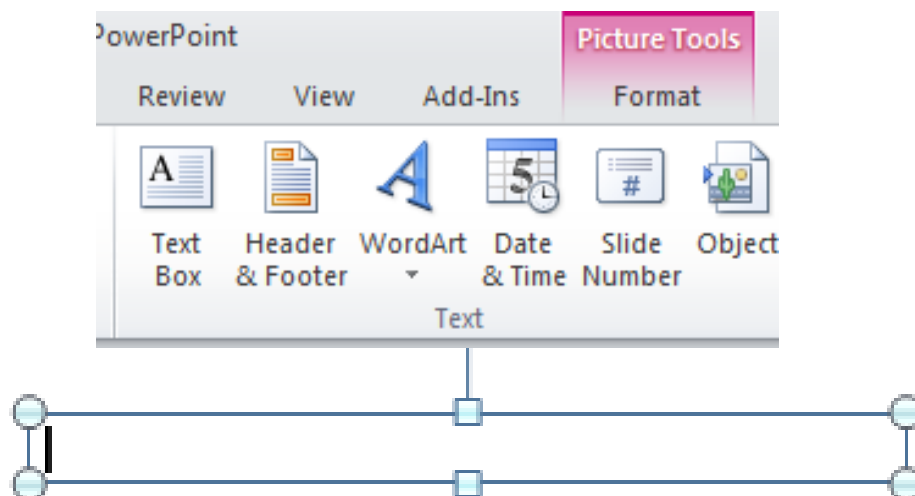


# Bài 11: GIỚI THIỆU ỨNG DỤNG TRÌNH CHIẾU

**MS Power point là một phần mềm ứng dụng để trình chiếu văn bản một cách chuyên nghiệp, phục vụ cho công việc báo cáo, thuyết trình rất hiệu quả**

## **Làm việc với ứng dụng MS Powerpoint**

Đưa ký tự vào slide

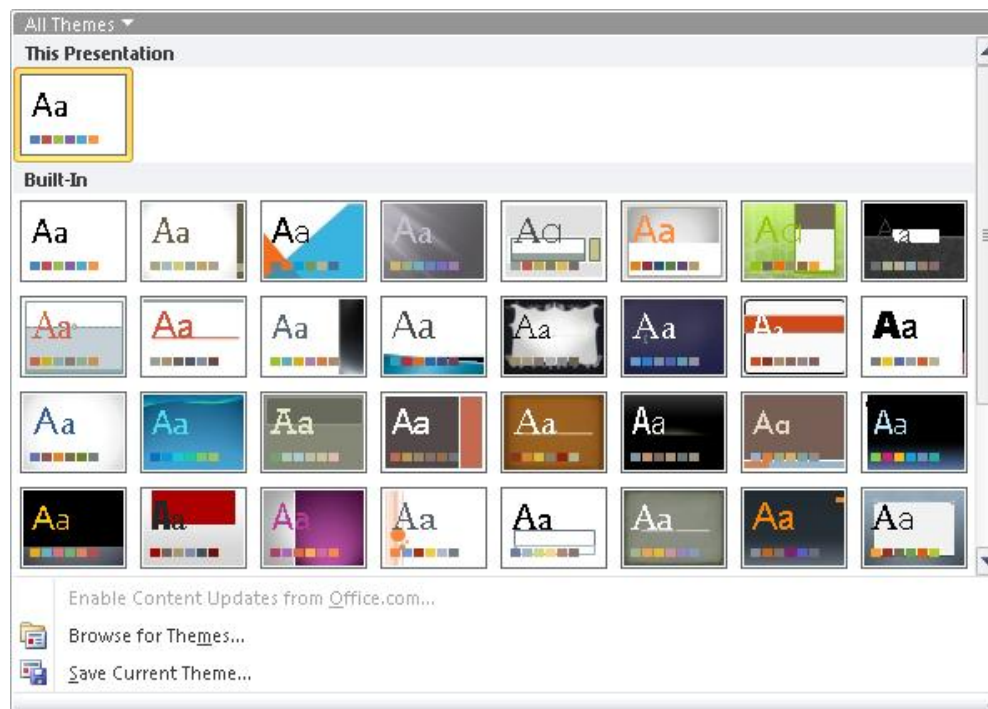


# Bài 11: GIỚI THIỆU ỨNG DỤNG TRÌNH CHIẾU

**MS Power point là một phần mềm ứng dụng để trình chiếu văn bản một cách chuyên nghiệp, phục vụ cho công việc báo cáo, thuyết trình rất hiệu quả**

## **Làm việc với ứng dụng MS Powerpoint**

Định dạng Slides:

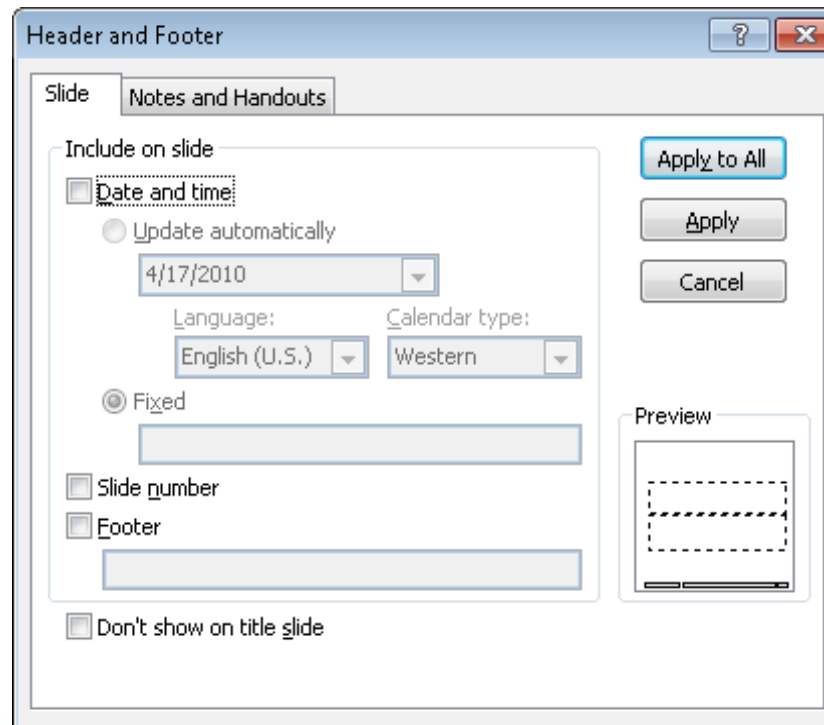


# Bài 11: GIỚI THIỆU ỨNG DỤNG TRÌNH CHIẾU

**MS Power point là một phần mềm ứng dụng để trình chiếu văn bản một cách chuyên nghiệp, phục vụ cho công việc báo cáo, thuyết trình rất hiệu quả**

## **Làm việc với ứng dụng MS Powerpoint**

Chèn Header and Footer :

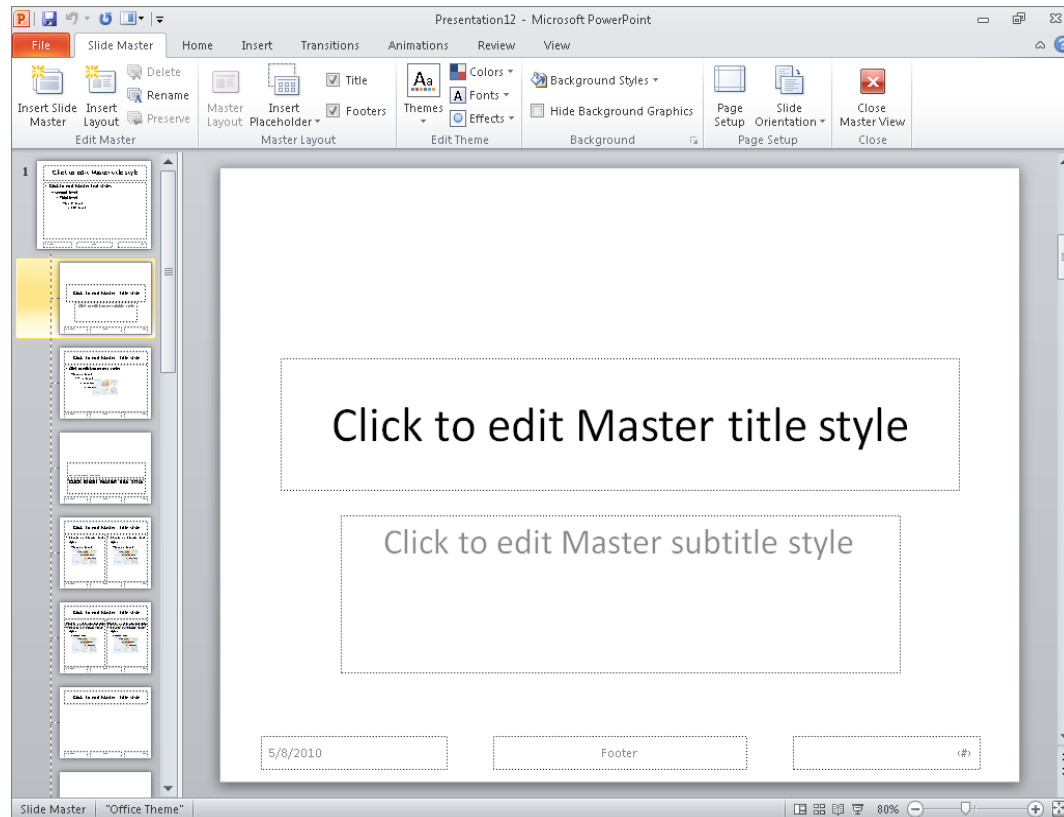


# Bài 11: GIỚI THIỆU ỨNG DỤNG TRÌNH CHIẾU

**MS Power point là một phần mềm ứng dụng để trình chiếu văn bản một cách chuyên nghiệp, phục vụ cho công việc báo cáo, thuyết trình rất hiệu quả**

## **Làm việc với ứng dụng MS Powerpoint**

**Tạo Slide Masters :**



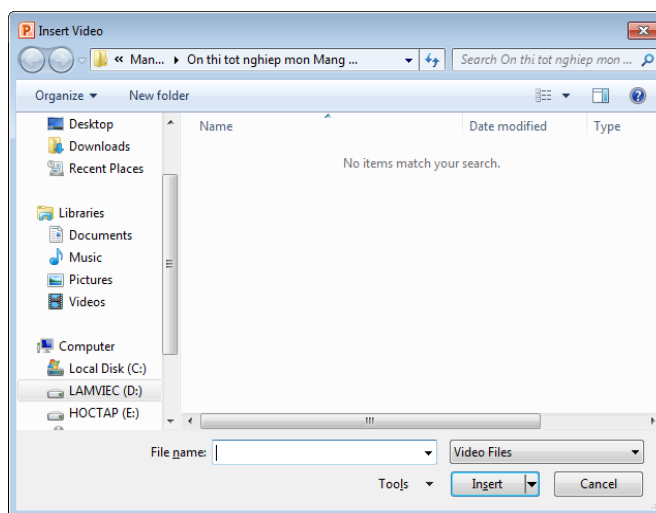
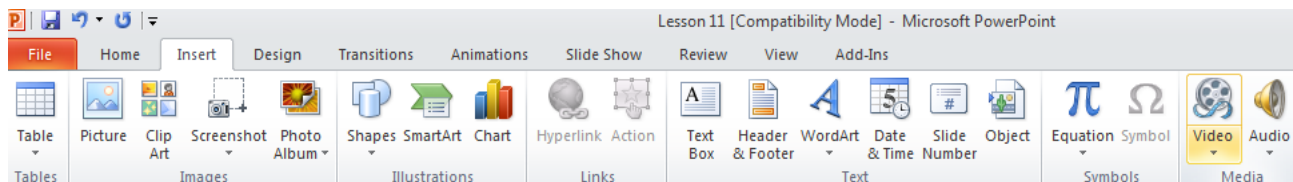


# Bài 11: GIỚI THIỆU ỨNG DỤNG TRÌNH CHIẾU

**MS Power point là một phần mềm ứng dụng để trình chiếu văn bản một cách chuyên nghiệp, phục vụ cho công việc báo cáo, thuyết trình rất hiệu quả**

## **Làm việc với ứng dụng MS Powerpoint**

Làm việc với Video và âm thanh:

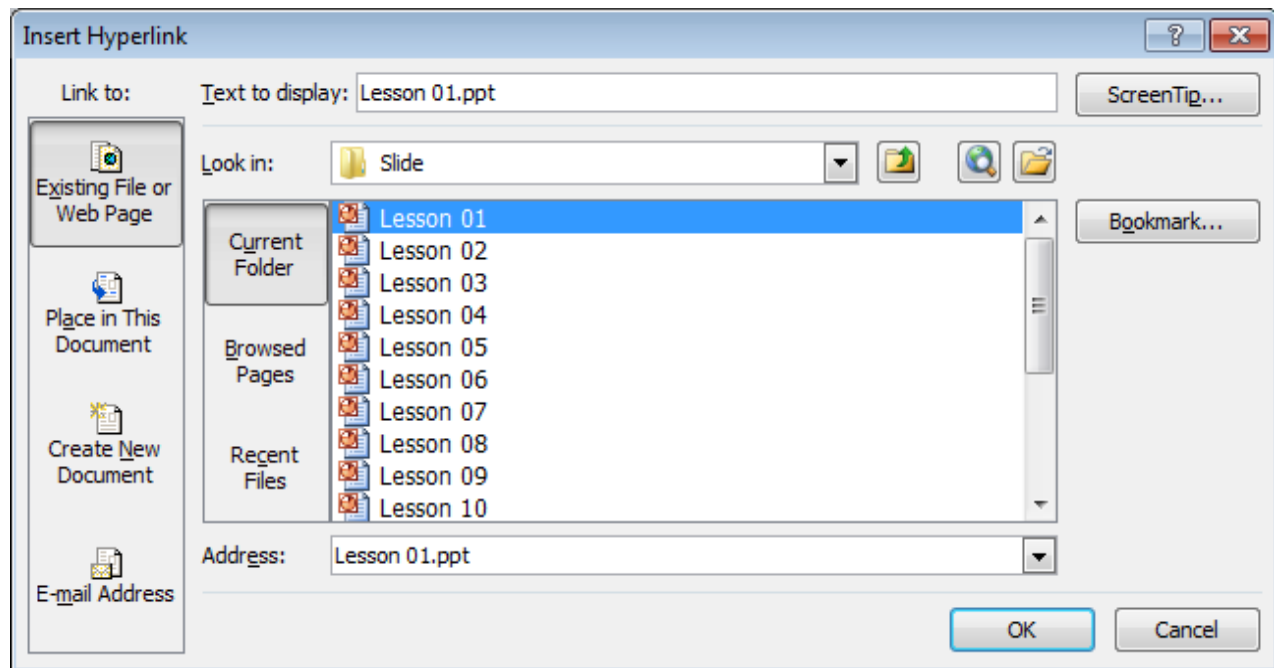


## Bài 11: GIỚI THIỆU ỨNG DỤNG TRÌNH CHIẾU

**MS Power point là một phần mềm ứng dụng để trình chiếu văn bản một cách chuyên nghiệp, phục vụ cho công việc báo cáo, thuyết trình rất hiệu quả**

### **Làm việc với ứng dụng MS Powerpoint**

Tạo liên kết đến một file khác:



# Q & A

